



E-PAT

Processo Administrativo
Tributário Eletrônico

MANUAL DE INSTRUÇÃO PARA

SOLICITAÇÃO DE REGIME ESPECIAL

Secretaria de Estado de
Finanças



Governo do Estado de
RONDÔNIA



Este material orienta o contribuinte acerca dos procedimentos necessários para a solicitação, via Portal do Contribuinte, de determinados regimes especiais* pelo e-PAT (Processo Administrativo Tributário Eletrônico).

Também são apresentados os procedimentos para a consulta de solicitações já em andamento no e-PAT, bem como para a resposta de pendências identificadas pelo Fisco.

Caso o contribuinte ainda tenha alguma dúvida com relação aos procedimentos aqui dispostos, poderá entrar em contato com a Coordenadoria da Receita Estadual – CRE no e-mail epatregimesespeciais@sefin.ro.gov.br.

*Este manual não se aplica aos regimes especiais relacionados abaixo, que ainda deverão ser solicitados da forma física, devendo os documentos serem entregues na Agência de Rendas correspondente:


- Diferimento – café, madeira, milho em grãos e soja em grãos;
- Depositário – transportadores de cargas;
- Dispensa do lançamento e pagamento do imposto antecipado;
- Redução da base de cálculo – concessionárias de veículos automóveis novos e automotores novos de duas rodas.

















1 – Acessar o “e-PAT” no Portal do Contribuinte

- Nesta etapa o contribuinte deverá acessar o “e-PAT”, utilizando-se de certificado digital.

IMAGEM 1.1

**PORTAL DO CONTRIBUINTE**
Secretaria de Estado de Finanças

SERVIÇOS

 Parcelamento de IPVA	 Impressão de Dare	 DARE avulso	 Impressão IPVA	 Consulta ao Pagamento DARE
 Imp. de DARE de Serv. Adm.	 Autenticar NF Produtor Rural	 ITCD	 Consulta Pública RedeSim	 Consulta AIDF
 Parcelamento ITCD	 Consulta de NFE	 Consulta NFE MEI Antigas	 DFe Download	 e-PAT

ÁREA PRIVADA

LOGIN

ACESSO DIGITAL

ENTRAR

Caso ainda não possua senha cadastrada, [clique aqui](#) para obter informações sobre o cadastramento.

Ip: 172.22.251.59

Versão Det 3.11.27 - 27/11/2019 12:58

Versão Portal 10.8.4.2 - 28/04/2021 13:24

[Requerimento de Prorrogação do Benefício CONDER](#)



2 – Solicitar Regime Especial


- Nesta etapa o contribuinte solicitará o regime especial;
- O interessado deverá clicar em “abrir processo” (imagem 2.1), depois escolher para qual inscrição estadual gostaria de realizar o pedido (imagem 2.2), e clicar no símbolo  de Regimes Especiais. (imagem 2.3);
- Em seguida, deverão ser preenchidas as informações solicitadas no formulário e incluídos os documentos necessários à solicitação do benefício (imagens 2.4 e 2.5).

IMAGEM 2.1

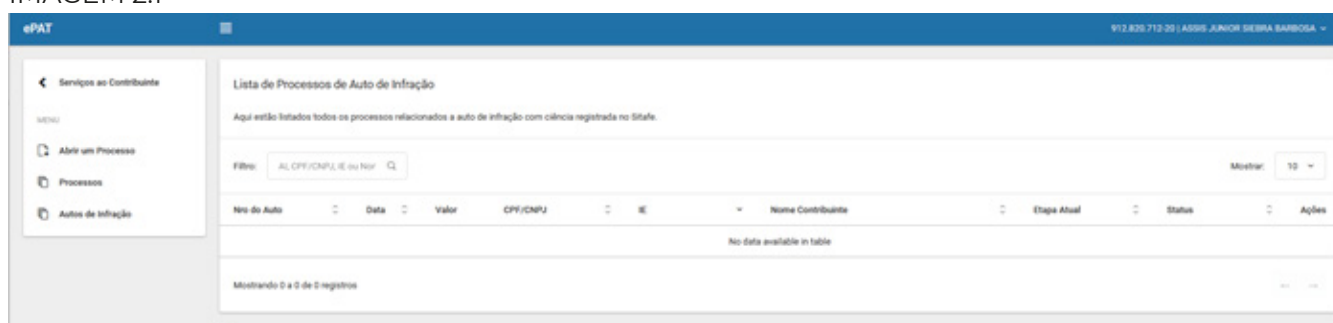


IMAGEM 2.2

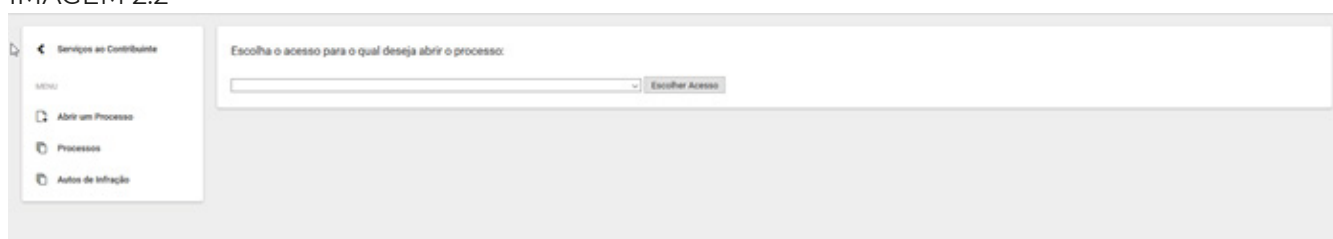


IMAGEM 2.3

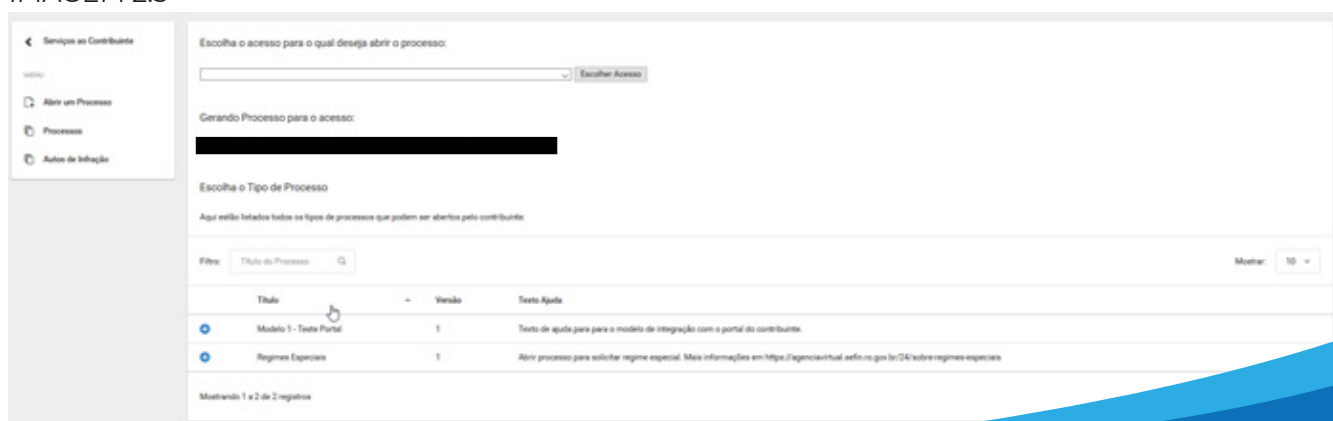




IMAGEM 2.4

Regimes Especiais por contribuinte		Status Em Andamento	Código 007.650
------------------------------------	--	------------------------	-------------------

Solicitar Regime Especial Ciclo: 01

Início da Atividade
30/03/2021

(*) Campos de preenchimento obrigatório.

DADOS_SOLICITANTE

CNPJ

CPF

NOME

IE

USUARIO_ABERT_PROG

EMAIL

CHAE

OBSERVAÇÕES CONTRIBUINTE

Incluir filial X neste benefício



IMAGEM 2.5

TIPO DE REGIME *

EXPORTAÇÃO INDIRETA

CÓDIGO DE BARRAS DO DARE *

111111111111-111111111111-111111111111-111111111111

DOCUMENTOS DO SOLICITANTE *

DESCRIÇÃO DO DOCUMENTO *

CÓDIGO DOCUMENTO SOLICITANTE

ADICIONAR DADOS NA TABELA +

DOCUMENTOS DO SOLICITANTE	DESCRIÇÃO DO DOCUMENTO	CÓDIGO DOCUMENTO SOLICITANTE	Ações
teste.pdf	Documento X	1	✎ ✖
teste.pdf	Documento Y	2	✎ ✖

20 1 - 2 de 2

ATENDIMENTO_AR

CANCELAR

ENCAMINHAR PARA ANÁLISE

3 – Lista de processos iniciados

- Ao clicar em “Processos” (imagem 3.1), o interessado visualizará todos os seus processos iniciados, podendo verificar em que fase estão e qual seu andamento. Na coluna “Ações” aparecerá [Responder](#) quando o contribuinte precisar atender a alguma pendência identificada em qualquer fase do processo.

IMAGEM 3.1

Serviços ao Contribuinte

ABRIR

Abre um Processo

Processos

Autos de Injeção

Lista de Processos

Aqui estão listados todos os processos que foram abertos pelo contribuinte.

Filtro: AL, OF, CNPJ, IE ou Nome

Mostrar: 10

Nº	Tipo Processo	CPF	CNPJ	IE	Nome	Fase	Status	Ações
7650	Regimes Especiais					Análise	Em andamento	
7650	Regimes Especiais					Análise	Em andamento	
7649	Regimes Especiais					Abertura	Em andamento	Responder
7648	Regimes Especiais					Abertura	Em andamento	Responder
7647	Regimes Especiais					Abertura	Em andamento	Responder
7646	Regimes Especiais					Abertura	Em andamento	Responder
7641	Regimes Especiais					Abertura	Em andamento	Responder

Mostrando 1 a 7 de 7 registros



4 – Atendimento de pendências identificadas

- ▶ Nesta etapa (imagens 4.1 e 4.2) o contribuinte poderá “desistir do pedido” ou “enviar resposta” para a área que tiver identificado as pendências (podendo ser: Atendimento da Agência de Rendas, Delegacia, GITEC e GEFIS), incluindo justificativa e documentos, caso necessários.

IMAGEM 4.1

Resolver pendências/AR Ciclo: 01

Início da Atividade
30/03/2021

(*) Campos de preenchimento obrigatório.

DADOS_SOLICITANTE

CNPJ
[REDACTED]

CPF
[REDACTED]

NOME
[REDACTED]

IE
[REDACTED]

CNAE
1111111

OBSERVAÇÕES CONTRIBUINTE
Incluir filial X neste benefício

TIPO DE REGIME
DEPOSITÁRIO - TRANSPORTADORES DE CARGAS

CÓDIGO DE BARRAS DO DARE
11111111111-111111111111-11111111111-11111111111

PENDÊNCIA AGÊNCIA DE RENDAS *



DESCRÇÃO (ETAPA AGÊNCIA DE RENDAS) *

CÓDIGO DO DOCUMENTO

ADICIONAR DADOS NA TABELA +



IMAGEM 4.2

PENDÊNCIA AGÊNCIA DE RENDAS	DESCRIÇÃO (ETAPA AGÊNCIA DE RENDAS)	CÓDIGO DO DOCUMENTO	Ações
teste.pdf	Documento Z	1	 

20

1 - 1 de 1

PENDÊNCIAS DO CONTRIBUINTE

PENDÊNCIAS DO SOLICITANTE AGÊNCIA DE RENDAS

Faltou o documento Z

[Esconder histórico](#)

Analisar requisitos inicias por atendimentoar.re.sefin em 30/03/2021 11:08

Faltou o documento Z

JUSTIFICATIVAS CONTRIBUINTE

JUSTIFICATIVA AGÊNCIA DE RENDAS *

Documento inserido

DESISTIR DO PEDIDO

ENVIAR RESPOSTA PARA AGÊNCIA DE RENDAS



5 – Processo na fase “finalização/ciência”.

- Nesta etapa (imagem 5.1) o interessado visualizará todos os processos iniciados. Na coluna “Ações” aparecerá [Responder](#) quando o processo estiver na fase “finalização/ciência”.

IMAGEM 5.1

ePAT

Serviços ao Contribuinte

Menu

- Abrir um Processo
- Processos
- Autos de Inibição

Lista de Processos

Aqui estão listados todos os processos que foram abertos pelo contribuinte.

Filtro:

Mostrar: 10

Nº	Tipo Processo	CPF	CNPJ	IE	Nome	Fase	Status	Ações
7657	Regimes Especiais	[REDACTED]	[REDACTED]	[REDACTED]	[REDACTED]	Análise	Em andamento	
7657	Regimes Especiais	[REDACTED]	[REDACTED]	[REDACTED]	[REDACTED]	Análise	Em andamento	
7656	Regimes Especiais	[REDACTED]	[REDACTED]	[REDACTED]	[REDACTED]	Análise	Em andamento	
7656	Regimes Especiais	[REDACTED]	[REDACTED]	[REDACTED]	[REDACTED]	Análise	Em andamento	
7655	Regimes Especiais	[REDACTED]	[REDACTED]	[REDACTED]	[REDACTED]	Abertura	Em andamento	Responder
7652	Regimes Especiais	[REDACTED]	[REDACTED]	[REDACTED]	[REDACTED]	Análise	Em andamento	
7652	Regimes Especiais	[REDACTED]	[REDACTED]	[REDACTED]	[REDACTED]	Análise	Em andamento	
7650	Regimes Especiais	[REDACTED]	[REDACTED]	[REDACTED]	[REDACTED]	Finalização/Ciência	Em andamento	Responder
7650	Regimes Especiais	[REDACTED]	[REDACTED]	[REDACTED]	[REDACTED]	Finalização/Ciência	Em andamento	Responder
7649	Regimes Especiais	[REDACTED]	[REDACTED]	[REDACTED]	[REDACTED]	Abertura	Em andamento	Responder

Mostrando 1 a 10 de 14 registros

1 2



6 – Receber Deferimento / Assinatura

- Nesta etapa (imagens 6.1, 6.2 e 6.3) o contribuinte receberá o processo com seu pedido deferido e deverá assinar digitalmente o Termo de Acordo, para, após isso, o benefício ser registrado no sistema SITAFE;
- O contribuinte deverá fazer o download do Termo de Acordo já assinado pelo Coordenador-Geral e disponível no final da página (imagem 6.3), assiná-lo com certificado digital, e fazer o upload do documento assinado (imagens 6.1 e 6.2);
- Ainda, devido a alguma inconformidade com a assinatura, o processo pode ser devolvido para que o contribuinte (por representante com poderes para tal), mais uma vez, assine digitalmente o Termo de Acordo.

IMAGEM 6.1

Receber Deferimento/ Assinatura Ciclo: 01

Início da Atividade
31/03/2021

(*) Campos de preenchimento obrigatório.

DADOS_SOLICITANTE

CNPJ
[REDACTED]

CPF
[REDACTED]

NOME
[REDACTED]

IE
[REDACTED]

CNAE
1111111

TIPO DE REGIME
DEPOSITÁRIO - TRANSPORTADORES DE CARGAS

DOCUMENTOS PENDÊNCIA DELEGACIA	DESCRIÇÃO (ETAPA DELEGACIA)	CÓDIGO DO DOCUMENTO
teste.pdf	Documento A	1

20 ▼ 1 - 1 de 1

TERMO DE ACORDO ASSINADO *

teste.pdf



IMAGEM 6.2

OUTROS DOCUMENTOS DO CONTRIBUINTE

ADICIONAR DADOS NA TABELA +

OUTROS DOCUMENTOS DO CONTRIBUINTE	Ações
teste.pdf	<div></div> <div></div>

20 1 - 1 de 1

ATENDIMENTO_DRRE

GEFIS

RELATÓRIO GEFIS

teste.pdf

GITEC

DOCUMENTOS AUDITOR RESPONSÁVEL GITEC

teste.pdf

20 1 - 1 de 1

IMAGEM 6.3

PARECERES

TERMO DE ACORDO

teste.pdf

PARECER GITEC

teste.pdf

JUSTIFICATIVAS CONTRIBUINTE

APROVAR ✓



7 – Processo com status “concluído”

- Após o processo ser finalizado pela GITEC, o contribuinte visualizará seu status como “concluído” (imagem 7.1).

IMAGEM 7.1

Service ao Contribuinte

Lista de Processos

Aqui estão listados todos os processos que foram abertos pelo contribuinte.

Filtros: AL, CNPJ, CNPJ, IE ou Nome

Mostrar: 10

Nº	Nome	CPF	CNPJ	IE	Nome	Fase	Status	Ações
7648	Regimes Especiais					Abertura	Em andamento	Responder
7647	Regimes Especiais					Abertura	Em andamento	Responder
7646	Regimes Especiais					Abertura	Em andamento	Responder
7641	Regimes Especiais					Abertura	Em andamento	Responder
7630	Regimes Especiais						Concluído	
7630	Regimes Especiais						Concluído	

Mostrando 11 a 16 de 16 registros

1 3



8 – Receber indeferimento

- Nesta etapa (imagens 8.1, 8.2, 8.3 e 8.4) o contribuinte receberá o parecer de indeferimento do pedido, podendo “aceitar” ou “recorrer” (imagem 8.4).

IMAGEM 8.1

Receber Indeferimento Ciclo: 01

Início da Atividade
05/04/2021

(*) Campos de preenchimento obrigatório.

DADOS_SOLICITANTE

CNPJ

CPF

NOME

IE

CNAE

TIPO DE REGIME

1111111

DEPOSITÁRIO - TRANSPORTADORES DE CARGAS

DOCUMENTOS DO SOLICITANTE	DESCRIÇÃO DO DOCUMENTO	CÓDIGO DOCUMENTO SOLICITANTE
teste.pdf	Documento X	1
teste.pdf	Documento Y	2

20 ▾ 1 - 2 de 2

PENDÊNCIA AGÊNCIA DE RENDAS	DESCRIÇÃO (ETAPA AGÊNCIA DE RENDAS)	CÓDIGO DO DOCUMENTO
teste.pdf	Documento Z	1

20 ▾ 1 - 1 de 1



IMAGEM 8.2

DOCUMENTOS PENDÊNCIA DELEGACIA			DESCRIÇÃO (ETAPA DELEGACIA)	CÓDIGO DO DOCUMENTO
teste.pdf			Documento A	1
			20 ▾	1 - 1 de 1

DOCUMENTOS PENDÊNCIA GEFIS			DESCRIÇÃO (ETAPA GEFIS)	CÓDIGO DO DOCUMENTO
teste.pdf			Documento B	1
			20 ▾	1 - 1 de 1

DOCUMENTOS PENDÊNCIA GITEC			DESCRIÇÃO (ETAPA GITEC)	CÓDIGO DO DOCUMENTO
teste.pdf			Documento C	1
			20 ▾	1 - 1 de 1

ATENDIMENTO_DRRE

GEFIS

DOCUMENTOS AUDITOR GEFIS				
teste.pdf				
			20 ▾	1 - 1 de 1



IMAGEM 8.3

GITEC

DOCUMENTOS AUDITOR RESPONSÁVEL GITEC

teste.pdf

20 1 - 1 de 1

PARECERES

PARECER GITEC

teste.pdf

JUSTIFICATIVAS CONTRIBUINTE

ACEITAR OU RECORRER *

ACEITAR

ACEITAR INDEFERIMENTO ✓

IMAGEM 8.4

GITEC

DOCUMENTOS AUDITOR RESPONSÁVEL GITEC

teste.pdf

20 1 - 1 de 1

PARECERES

PARECER GITEC

teste.pdf

JUSTIFICATIVAS CONTRIBUINTE

ACEITAR OU RECORRER *

RECORRER

RECORRER ✓



9 – Recorrer do indeferimento

- Nesta etapa (imagens 9.1, 9.2, 9.3, 9.4 e 9.5) o contribuinte recorrerá do indeferimento do pedido, apresentado justificativa e documentos para tal.

IMAGEM 9.1

Recorrer Ciclo: 01

Início da Atividade
05/04/2021

IMPRIMIR

MARCAR COMO NÃO LIDA

INFORMAÇÕES

ATRIBUIR ATIVIDADE →

SALVAR

ABRIR FLUXO VIVO

(*) Campos de preenchimento obrigatório

DADOS_SOLICITANTE

CNPJ

CPF

NOME

IE

CNAE

1111111

OBSERVAÇÕES CONTRIBUINTE

Incluir filial X neste benefício

TIPO DE REGIME

DEPOSITÁRIO - TRANSPORTADORES DE CARGAS

CÓDIGO DE BARRAS DO DARE

111111111111-11111111111111-111111111111-111111111111



IMAGEM 9.2

DOCUMENTOS DO SOLICITANTE	DESCRIÇÃO DO DOCUMENTO	CÓDIGO DOCUMENTO SOLICITANTE
teste.pdf	Documento X	1
teste.pdf	Documento Y	2
		20 ▼ 1 - 2 de 2

PENDÊNCIA AGÊNCIA DE RENDAS	DESCRIÇÃO (ETAPA AGÊNCIA DE RENDAS)	CÓDIGO DO DOCUMENTO
teste.pdf	Documento Z	1
		20 ▼ 1 - 1 de 1

DOCUMENTOS PENDÊNCIA DELEGACIA	DESCRIÇÃO (ETAPA DELEGACIA)	CÓDIGO DO DOCUMENTO
teste.pdf	Documento A	1
		20 ▼ 1 - 1 de 1

IMAGEM 9.3

DOCUMENTOS PENDÊNCIA GEFIS	DESCRIÇÃO (ETAPA GEFIS)	CÓDIGO DO DOCUMENTO
teste.pdf	Documento B	1
		20 ▾ 1 - 1 de 1

DOCUMENTOS PENDÊNCIA GITEC	CÓDIGO DO DOCUMENTO	
teste.pdf	1	
		20 ▾ 1 - 1 de 1

ATENDIMENTO_DRRE

VISTORIA		
teste.pdf		
		20 ▾ 1 - 1 de 1



IMAGEM 9.4

GITEC

DOCUMENTOS AUDITOR RESPONSÁVEL GITEC

teste.pdf

20

1 - 1 de 1

PARECERES

PARECER GITEC

teste.pdf

JUSTIFICATIVAS CONTRIBUINTE

ADICIONAR DADOS NA TABELA +

DOCUMENTOS PARA RECORRER

Nenhum dado adicionado

20

1 - 0 de 0

Ações

IMAGEM 9.5

PARECERES

PARECER GITEC

teste.pdf

JUSTIFICATIVAS CONTRIBUINTE

ADICIONAR DADOS NA TABELA +

DOCUMENTOS PARA RECORRER

Nenhum dado adicionado

20

1 - 0 de 0

Ações

JUSTIFICATIVA RECURSO

RECORRER ✓



10 – Receber indeferimento pela 2ª vez

- Nesta etapa (imagens 10.1, 10.2, 10.3 e 10.4) o contribuinte receberá o indeferimento pela 2ª vez, devendo aceitá-lo para que o processo seja concluído, já que só é possível recorrer uma única vez no mesmo processo (§ 5º, art. 107, Anexo XII, RICMS/RO).

IMAGEM 10.1

DADOS_SOLICITANTE

CNPJ

CPF

NOME

IE

CNAE

TIPO DE REGIME

11111111

DEPOSITÁRIO - TRANSPORTADORES DE CARGAS

DOCUMENTOS DO SOLICITANTE	DESCRIÇÃO DO DOCUMENTO	CÓDIGO DOCUMENTO SOLICITANTE
teste.pdf	Documento X	1
teste.pdf	Documento Y	2

20 ▾ 1 - 2 de 2

PENDÊNCIA AGÊNCIA DE RENDAS	DESCRIÇÃO (ETAPA AGÊNCIA DE RENDAS)	CÓDIGO DO DOCUMENTO
teste.pdf	Documento Z	1

20 ▾ 1 - 1 de 1

DOCUMENTOS PENDÊNCIA DELEGACIA	DESCRIÇÃO (ETAPA DELEGACIA)	CÓDIGO DO DOCUMENTO
teste.pdf	Documento A	1

20 ▾ 1 - 1 de 1



IMAGEM 10.2

DOCUMENTOS PENDÊNCIA GEFIS			DESCRIÇÃO (ETAPA GEFIS)	CÓDIGO DO DOCUMENTO
teste.pdf			Documento B	1
			20 ▾	1 - 1 de 1

DOCUMENTOS PENDÊNCIA GITEC			DESCRIÇÃO (ETAPA GITEC)	CÓDIGO DO DOCUMENTO
teste.pdf			Documento C	1
			20 ▾	1 - 1 de 1

ATENDIMENTO_DRRE ^

VISTORIA				
teste.pdf				
			20 ▾	1 - 1 de 1

GEFIS ^

DOCUMENTOS AUDITOR GEFIS				
teste.pdf				
			20 ▾	1 - 1 de 1



IMAGEM 10.3

GITEC

DOCUMENTOS AUDITOR RESPONSÁVEL GITEC

teste.pdf

20

1 - 1 de 1

PARECERES

PARECER RECURSO GITEC

teste.pdf

PARECER GITEC

teste.pdf

JUSTIFICATIVAS CONTRIBUINTE

DOCUMENTOS PARA RECORRER

teste.pdf

20

1 - 1 de 1

ACEITAR OU RECORRER

ACEITAR

ACEITAR INDEFERIMENTO



IMAGEM 10.4

GITEC

DOCUMENTOS AUDITOR RESPONSÁVEL GITEC

teste.pdf

20

1 - 1 de 1

PARECERES

PARECER RECURSO GITEC

teste.pdf

PARECER GITEC

teste.pdf

JUSTIFICATIVAS CONTRIBUINTE

DOCUMENTOS PARA RECORRER

teste.pdf

20

1 - 1 de 1

ACEITAR OU RECORRER

RECORRER

Recurso máximo excedido. Máximo de uma tentativa de recurso. § 5º, art. 107, Anexo XII do RICMS/RO

RECORRER









11 – Aceitar indeferimento

- Nesta etapa (imagens 11.1, 11.2, 11.3 e 11.4), após “aceitar” o indeferimento, o contribuinte deverá finalizar o processo.

IMAGEM 11.1

Aceitar indeferimento Ciclo: 01

Início da Atividade
06/04/2021



Etapa de Finalização.

DADOS_SOLICITANTE

CNPJ

CPF

NOME

IE

TIPO DE REGIME
DEPOSITÁRIO - TRANSPORTADORES DE CARGAS

DOCUMENTOS DO SOLICITANTE	DESCRIÇÃO DO DOCUMENTO	CÓDIGO DOCUMENTO SOLICITANTE
teste.pdf	Documento X	1
teste.pdf	Documento Y	2

20 ▾ 1 - 2 de 2

PENDÊNCIA AGÊNCIA DE RENDAS	DESCRIÇÃO (ETAPA AGÊNCIA DE RENDAS)	CÓDIGO DO DOCUMENTO
teste.pdf	Documento Z	1

20 ▾ 1 - 1 de 1



IMAGEM 11.2

DOCUMENTOS PENDÊNCIA DELEGACIA	DESCRIÇÃO (ETAPA DELEGACIA)	CÓDIGO DO DOCUMENTO
teste.pdf	Documento A	1
		20 ▾ 1 - 1 de 1

DOCUMENTOS PENDÊNCIA GEFIS	DESCRIÇÃO (ETAPA GEFIS)	CÓDIGO DO DOCUMENTO
teste.pdf	Documento B	1
		20 ▾ 1 - 1 de 1

DOCUMENTOS PENDÊNCIA GITEC	DESCRIÇÃO (ETAPA GITEC)	CÓDIGO DO DOCUMENTO
teste.pdf	Documento C	1
		20 ▾ 1 - 1 de 1

ATENDIMENTO_DRRE

VISTORIA
teste.pdf
20 ▾ 1 - 1 de 1



IMAGEM 11.3

GEFIS

DOCUMENTOS AUDITOR GEFIS

teste.pdf

20

1 - 1 de 1

RELATÓRIO GEFIS

teste.pdf

GITEC

DOCUMENTOS AUDITOR RESPONSÁVEL GITEC

teste.pdf

20

1 - 1 de 1

PARECERES

TERMO DE ACORDO

teste.pdf

PARECER RECURSO GITEC

teste.pdf

PARECER GITEC

teste.pdf

IMAGEM 11.4

JUSTIFICATIVAS CONTRIBUINTE

DOCUMENTOS PARA RECORRER

teste.pdf

20

1 - 1 de 1

JUSTIFICATIVA RECURSO

Resolvido

Mostrar histórico

FINALIZAR